



CARLOS ALBERTO DA FONSECA NETO, LDA






















ÁGUAS
ACESSÓRIOS CROMADOS














www.cafn.pt

Zona Industrial de Cantanhede, Lote 34
Cantanhede - 3060-197-Cantanhede
Portugal

Tel: +351 231 410 970
Fax: +351 231 410 979

Referência	Nome do Produto	Foto do Produto
500824306	ADAPTADOR M NIQ 18x3/4 Y8243G	
500824316	ADAPTADOR M Y8243G 12x3/8	
500824318	ADAPTADOR M Y8243G 15x1/2	
500824319	ADAPTADOR M Y8243G 18x3/4	
851990002	AUMENTO M/M 1/2 x 2 CROMADO	
851990003	AUMENTO M/M 1/2 x 3 CROMADO	
851106023	AUMENTO REFORÇADO 1/2x1/2" 1,5cm CR	
851106018	AUMENTO REFORÇADO 1/2x1/2" 1cm CR	
851106024	AUMENTO REFORÇADO 1/2x1/2" 2cm CR	
851106030	AUMENTO REFORÇADO 1/2x1/2" 3cm CR	
851106042	AUMENTO REFORÇADO 1/2x1/2" 5cm CR	
851106081	AUMENTO REFORÇADO 3/4x3/4" 1,5cm CR	
851106093	AUMENTO REFORÇADO 3/4x3/4" 2,5cm CR	
851106099	AUMENTO REFORÇADO 3/4x3/4" 3cm CR	
851106105	AUMENTO REFORÇADO 3/4x3/4" 5cm CR	
851103087	AUMENTO REFORÇADO 3/4x3/4x2 CROMADO	
851103060	AUMENTO REFORÇADO C/FACETA 1/2x2 CROMADO	
851103063	AUMENTO REFORÇADO C/FACETA 1/2x3 CROMADO	
851121022	CASQUILHO DUPLO CR. 1/2x1/2" 0,10	
851001001	CASQUILHO DUPLO CR. 1/2x1/2" 0,20	
851001002	CASQUILHO DUPLO CR. 1/2x1/2" 0,30	

Referência	Nome do Produto	Foto do Produto
851001003	CASQUILHO DUPLO CR. 1/2x1/2" 0,40	
851301234	CASQUILHO DUPLO CR. 1/2x3/4" 0,30	
851002004	CASQUILHO DUPLO CR. 1/2x3/8" 0,10	
851124024	CASQUILHO DUPLO CR. 3/4x1/2" 0,10	
851233412	CASQUILHO DUPLO CR. 3/4x1/2" 0,23	
851121024	CASQUILHO DUPLO CR. 3/4x3/4" 0,10	
510011212	CASQUILHO DUPLO CR. 3/4x3/4" 0,23	
851303434	CASQUILHO DUPLO CR. 3/4x3/4" 0,30	
851115006	CASQUILHO DUPLO CR. 3/8x1/2" 0,20	
851115010	CASQUILHO DUPLO CR. 3/8x1/2" 0,30	
851115018	CASQUILHO DUPLO CR. 3/8x1/2" 0,40	
851002006	CASQUILHO DUPLO CR. 3/8x3/8" 0,10	
851002005	CASQUILHO DUPLO CROMADO 1/2x1/4	
851002008	CASQUILHO DUPLO CROMADO 1/4x1/4	
851002007	CASQUILHO DUPLO CROMADO 3/8x1/4	
851124023	CASQUILHO DUPLO REDUÇÃO 3/4x1/4	
851525018	CASQUILHO LIGACAO 1/2x1/2x4 DOURADO	
851525012	CASQUILHO LIGACAO 1/2x3/8x4 DOURADO	
851005002	JOELHO LIG.CR. LISO FF 1/2x1/2"	
851005007	JOELHO LIGAÇÃO CROMADO MF 1/2"	
851004005	JOELHO M/M 1/2" CROMADO	

Referência	Nome do Produto	Foto do Produto
851112006	PORCA BATENTE CR. 27x5 1/2"	
901096210	PORCA CROMADA 1/2"	
851003002	PORCA REDUÇÃO CR. 1/2x3/8"	
851057005	TAMPAO MACHO 3/8 CR	
032505004	TAPAPOROS CURTO 3/4" GALV.	
851210003	TE LISO CROMADO FFF 1/2"	
851211003	TE LISO CROMADO MFF 1/2"	
851210010	TE LISO CROMADO MMM 1/2"	
851063045	UNIÃO M/F SIMPLES 1/2 CR	
851990115	UNIAO REDUÇÃO MF 1/2x3/8" CRM	
032066003	VALV. ESQ.C/FILT SYC66 1/2x1/2" VS066003	
032066002	VALV. ESQ.C/FILT SYC66 1/2x3/8" VS066002	
032006003	VALV. ESQUADRIA SYC60 1/2x1/2" VS060003	
032060002	VALV. ESQUADRIA SYC60 1/2x3/8" VS060002	